

Using Anpassade rapporter i Net2

Översikt

Rapporter i Net2 samlar in data från Net2-databasen och visar den för dig på ett logiskt sätt. Anpassade rapporter gör att man kan identifiera information om användare, dörrar åtkomstbehörigheter med hjälp av en rapporteringsguide. Följande applikationsanteckning ger vägledning gällande guiden och förklarar hur varje avsnitt kan användas.

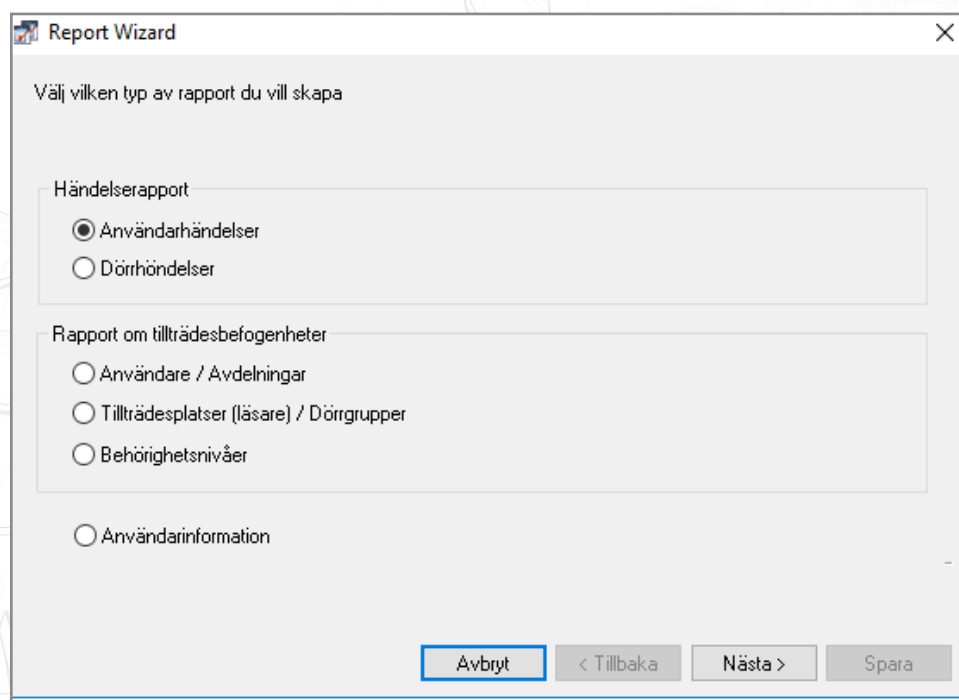


Using Anpassade rapporter i Net2

Rapporteringsguiden för Net2 har uppdaterats i version 5.04 för att ge bättre rapportering av Net2:s systeminnehåll.

I rapporteringsguiden går det nu att rapportera händelser, åtkomstbehörigheter och användarinformation.

När rapporteringsguiden öppnas visas följande:



Rapporter baserat på händelser

Gör det möjligt för dig att välja typ av händelse du vill rapportera:

Användarhändelser:

Report Wizard

Var vänlig välj de personer eller avdelningar du vill skapa en rapport för.

Användare och avdelningar

- (ingen)
- Marketing
- Cleaners
- Visitors
- Sales
- Accounts
- Directors
- Administration
- Factory

Valda användare och avdelningar

☐ Visa raderade användare

Avbryt < Tillbaka **Nästa >** Spara

Dörrhändelser:

Report Wizard

Välj vilka typer av händelser som ska ingå

- ☒ Visa åtkomsthändelser
- ☒ Visa Tillträde nekathändelser
- ☒ Visa Utgångshändelser
- ☒ Visa informationshändelser
- ☒ Visa systemhändelser
- ☒ Visa varningshändelser
- ☒ Visa larmhändelser
- ☒ Visa nedläsningshändelser
- ☒ Välj alla

Avbryt < Tillbaka **Nästa >** Spara

Report Wizard

Välj de dörrar eller dörrgrupper som du vill skapa en rapport för

Dörrar

- Group 1 - Live Door 1
- Group 2 - Live Door 2
- Group 3 - Live Door 3
- Live Door 4
- Live Door 5
- Live Door 6

Valda dörrar

Avbryt < Tillbaka **Nästa >** Spara

Report Wizard

Var vänlig gör urval av data för rapporten.

Urval av data

☒ Standard Idag

☐ Löneperiod

Från: 27/06/2019 00:00:00 Till: 27/06/2019 23:59:59

☐ Använd tidsintervall

Från: 00:00:00 Till: 23:59:59

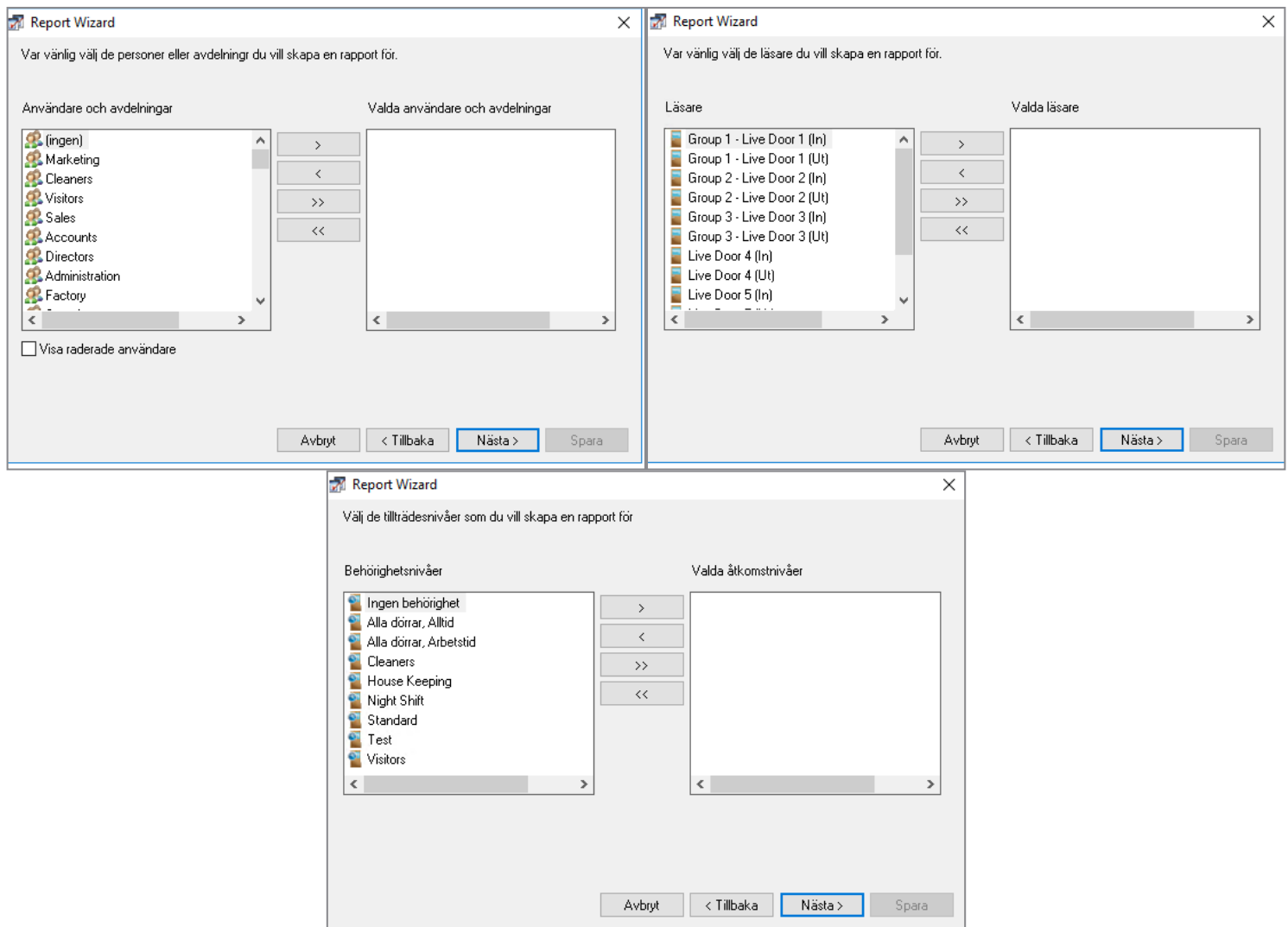
Avbryt < Tillbaka **Nästa >** Spara

Genom att klicka på "Nästa" kan du välja personer och/eller dörrar för rapporten.

Både förvalda och egna datumintervall går att välja som sista steg.

Rapportera om åtkomstbehörigheter

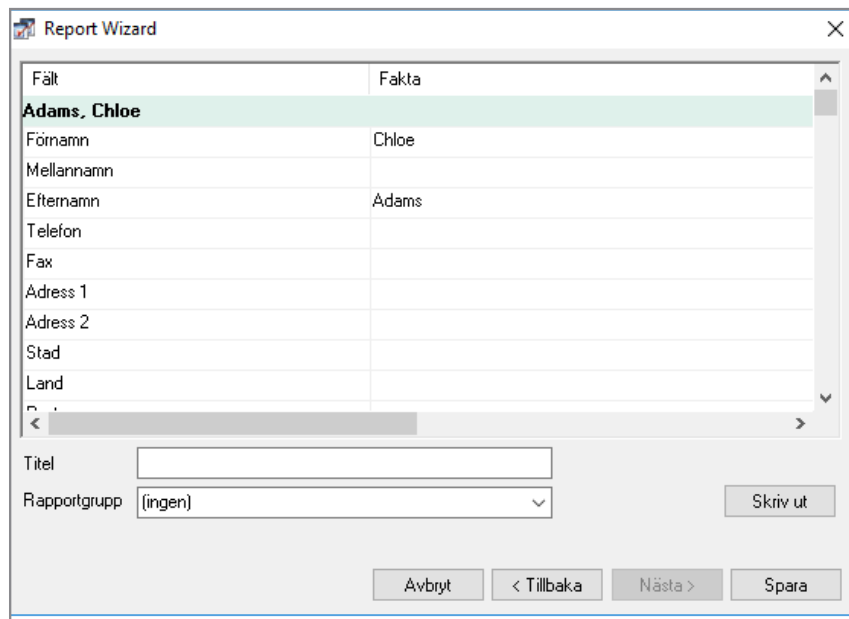
Gör att man kan se åtkomstbehörigheter efter användare och avdelningar, åtkomstpunkter (läsare) och dörrgrupper samt åtkomstnivåer.



Både förvalda och egna datumintervall går att välja som sista steg.

Användarinformation - genererar en rapport om data som finns inom en användarpост. Kan köras på enskilda användare (1 eller flera) och/eller avdelningar (en eller flera).

Data i varje post visas inom en tabell.



Fält	Fakta
Adams, Chloe	
Förnamn	Chloe
Mellannamn	
Efternamn	Adams
Telefon	
Fax	
Adress 1	
Adress 2	
Stad	
Land	

Titel:

Rapportgrupp: (ingen) Skriv ut

Avbryt
< Tillbaka
Nästa >
Spara

När det är klart kan rapporter sparas för senare bruk, alternativt skrivas ut eller exporteras till PDF- eller CSF-format.

